

**ОТДЕЛ ОБРАЗОВАНИЯ И ДЕЛАМ МОЛОДЕЖИ
АДМИНИСТРАЦИИ ПУЧЕЖСКОГО МУНИЦИПАЛЬНОГО РАЙОНА ИВАНОВСКОЙ ОБЛАСТИ**

**Аналитическая справка
по результатам выполнения Всероссийских проверочных работ (ВПР) в
Пучежском муниципальном районе в 2020 году (осень)**

г. Пучеж

26.11.2020

В соответствии с приказом Федеральной службы по надзору в сфере образования и науки от 17.03.2020 № 313, от 06.05.2020 №567, от 05.08.2020 №821 «О внесении изменений в приказ Федеральной службы по надзору в сфере образования и науки от 27 декабря 2019 г. № 1746 «О проведении Федеральной службой по надзору в сфере образования и науки мониторинга качества подготовки обучающихся общеобразовательных организаций в форме всероссийских проверочных работ в 2020 году», с приказом Департамента образования Ивановской области от 07.09.2020г. № 783-о «О внесении изменений в приказ Департамента образования Ивановской области от 28.02.2020 № 257 «О проведении Всероссийских проверочных работ в Ивановской области в 2020 году», приказа Отдела образования и делам молодежи администрации Пучежского муниципального района № 98 от 14.09.2020 года в сентябре-октябре 2020 года во всех общеобразовательных учреждениях района были проведены Всероссийские проверочные работы в 5-х,6-х,7-х,8-х,9-х классах по программам 4-х,5-х,6-х,7-х,8-х классов.

Всероссийские проверочные работы проводились в целях: осуществления входного мониторинга системы образования, в том числе мониторинга уровня подготовки обучающихся в соответствии с федеральными государственными образовательными стандартами, федеральным компонентом государственного стандарта общего образования; совершенствования преподавания учебных предметов и повышения качества образования в образовательных организациях.

Проведение ВПР осуществлялось в соответствии с методическими рекомендациями и инструкциями для общеобразовательных организаций. Также был составлен график проведения ВПР в каждом общеобразовательном учреждении.

Участниками ВПР в сентябре-октябре 2020 года являлись все обучающиеся 5,6,7,8,9 классов по следующим предметам:

- по русскому языку, математике, окружающему миру в 5 классах (по программе 4 класса) (кроме МОУ «Затеихинская школа», так как отсутствует 5 класс);
- по русскому языку, математике, истории, биологии в 6 классе (по программе 5 класса);
- по математике, биологии, русскому языку, географии, обществознанию, истории в 7 классе (по программе 6 класса);
- по математике, биологии, русскому языку, географии, истории, обществознанию, физике, английскому языку в 8 классе (по программе 7 класса);
- по математике, биологии, русскому языку, географии, обществознанию, в 9 классе (по программе 8 класса).

По результатам анализа результатов ВПР в 5-9 классах учителями - предметниками составлены аналитические справки.

Результаты выполнения Всероссийских проверочных работ (ВПР) в Пучежском районе в 2020 году (осень) представлены в таблице:

Класс	Предмет	Общее количество участников	Результаты ВПР								Абсолютная успеваемость%	Качественная успеваемость%
			Отметка «2»		Отметка «3»		Отметка «4»		Отметка «5»			
			Количество участников, чел.	Доля участников, %	Количество участников, чел.	Доля участников, %	Количество участников, чел.	Доля участников, %	Количество участников, чел.	Доля участников, %		
5 класс (по программе 4 класса)	Математика	68	7	10,29	23	33,82	29	42,65	9	13,24	89,71	55,89
	Русский язык	68	13	19,12	30	44,12	22	32,35	3	4,41	80,88	36,76
	Окружающий мир	73	8	10,96	43	58,9	22	30,14	0	0	89,04	30,14
6 класс (по программе 5 класса)	Математика	80	7	8,75	35	43,75	26	32,5	12	15	91,25	47,5
	Русский язык	84	14	16,67	34	40,48	27	32,14	9	10,71	83,33	42,85
	История	81	5	6,17	49	60,49	26	32,1	1	1,23	93,82	33,33
	Биология	82	32	39,02	42	51,22	8	9,76	0	0	60,98	9,76

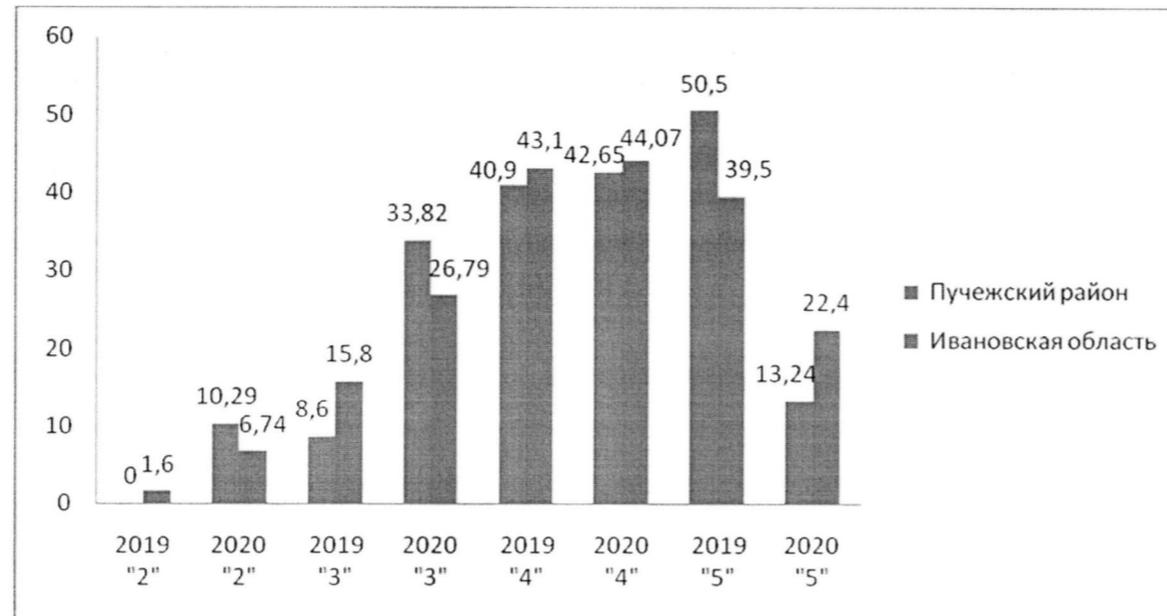
7 класс (по программе 6 класса)	Математика	71	20	28,17	43	60,56	8	11,27	0	0	71,83	11,27
	Русский язык	73	33	45,21	24	32,88	15	20,55	1	1,37	54,8	21,92
	История	75	6	8	48	64	19	25,33	2	2,67	92	28
	Биология	71	18	25,35	35	49,3	18	25,35	0	0	74,65	25,35
	География	74	2	2,7	53	71,62	18	24,32	1	1,35	97,29	25,67
	Обществознание	75	13	17,33	43	57,33	17	22,67	2	2,67	82,67	25,34
8 класс (по программе 7 класса)	Математика	65	9	13,85	42	64,62	12	18,46	2	3,08	86,16	21,54
	Русский язык	61	16	26,23	22	36,07	21	34,43	2	3,28	73,78	37,71
	История	65	15	23,08	38	58,46	9	13,85	3	4,62	76,93	18,47
	Биология	67	11	16,42	41	61,19	10	14,93	5	7,46	83,58	22,39
	География	64	17	26,56	43	67,19	3	4,69	1	1,56	73,44	6,25
	Обществознание	59	15	25,42	35	59,32	9	15,25	0	0	74,57	15,25
	Физика	66	17	25,76	32	48,48	14	21,21	3	4,55	74,24	25,76
	Английский язык	70	23	32,86	26	37,14	19	27,14	2	2,86	67,14	30
	Немецкий язык	2	0	0	0	0	2	100	0	0	100	100
9 класс (по программе 8 класса)	Математика	60	16	26,67	43	71,67	1	1,67	0	0	73,34	1,67
	Русский язык	63	35	55,56	12	19,05	16	25,4	0	0	44,45	25,4
	География	3	1	33,33	2	66,67	0	0	0	0	66,67	0
	Обществознание	25	10	40	15	60	0	0	0	0	60	0
	Биология	63	9	14,29	49	77,78	5	7,94	0	0	85,72	7,94

**Сопоставительный анализ результатов ВПР по программе 4 класса
за два учебных года в Пучежском районе и Ивановской области**

Класс	Предмет	Отметка	Доля участников ВПР по отметкам, %			
			2019 год		2020 год	
			Пучежский район	Ивановская область	Пучежский район	Ивановская область
4 класс	Математика	«2»	0	1,6	7	6,74
		«3»	8,6	15,8	23	26,79
		«4»	40,9	43,1	29	44,07
		«5»	50,5	39,5	9	22,4
	Русский язык	«2»	0	3,3	13	10,84
		«3»	17,7	21,7	30	33,89
		«4»	59,4	48	22	42,8
		«5»	22,9	26,9	3	12,47
	Окружающий мир	«2»	0	0,75	8	3,14
		«3»	6,5	20,7	43	34,77
		«4»	64,1	55,3	22	51,67
		«5»	29,3	23,2	0	10,42

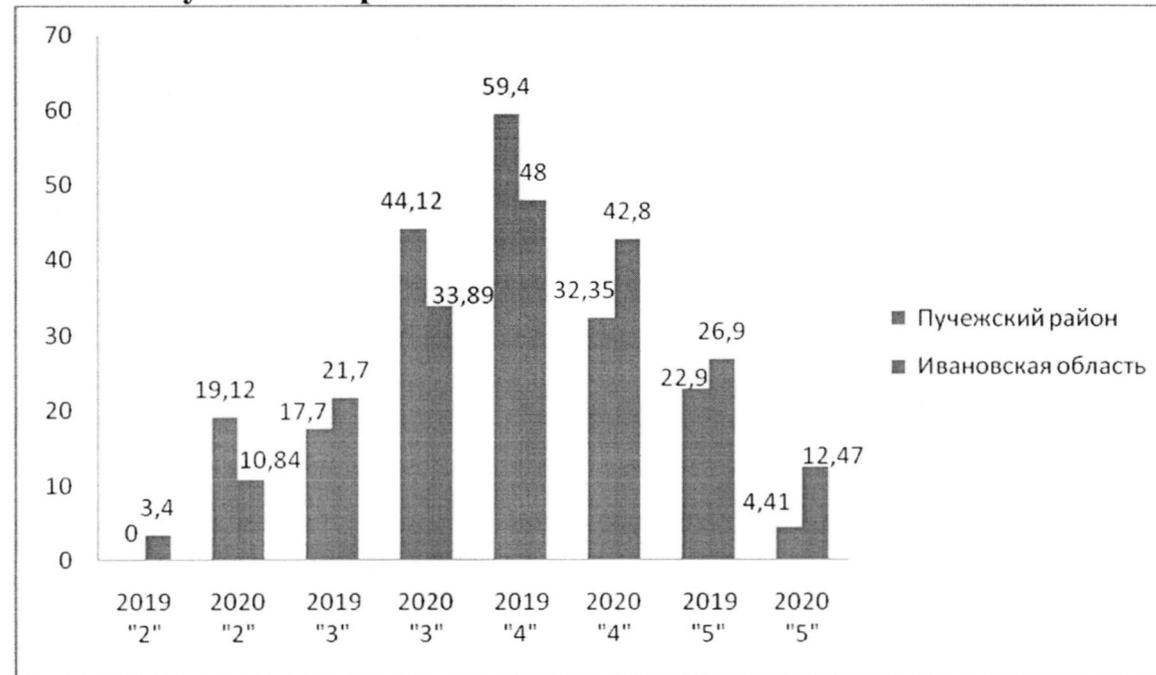
По сравнению с 2019 годом в текущем году результаты ВПР по программе 4 класса по математике, русскому языку и окружающему миру в районе ухудшились, как и в Ивановской области. Уровень абсолютной успеваемости по всем предметам в Пучежском районе снизился и находится в диапазоне от 80,88% (по русскому языку) до 89,71% (по математике) в то время, как в предыдущем году аналогичный показатель составлял 100% по всем предметам.

**Результаты ВПР по математике (4 класс)
в Пучежском районе и Ивановской области за два года**



Доля участников Пучежского района, получивших отметку «2», по сравнению с предыдущим годом увеличилась на 10,29% (в 2020 году – 10,29%, в 2019 году – 0%). В свою очередь доля участников в районе, получивших отметку «5», снизилась на 37,26%: с 50,5% (2019 г.) до 13,24% (2020 г.) Результаты ВПР по математике (4 класс) в 2020 году в Пучежском районе ниже, чем по Ивановской области.

**Результаты ВПР по русскому языку (4 класс)
в Пучежском районе и Ивановской области за два года**



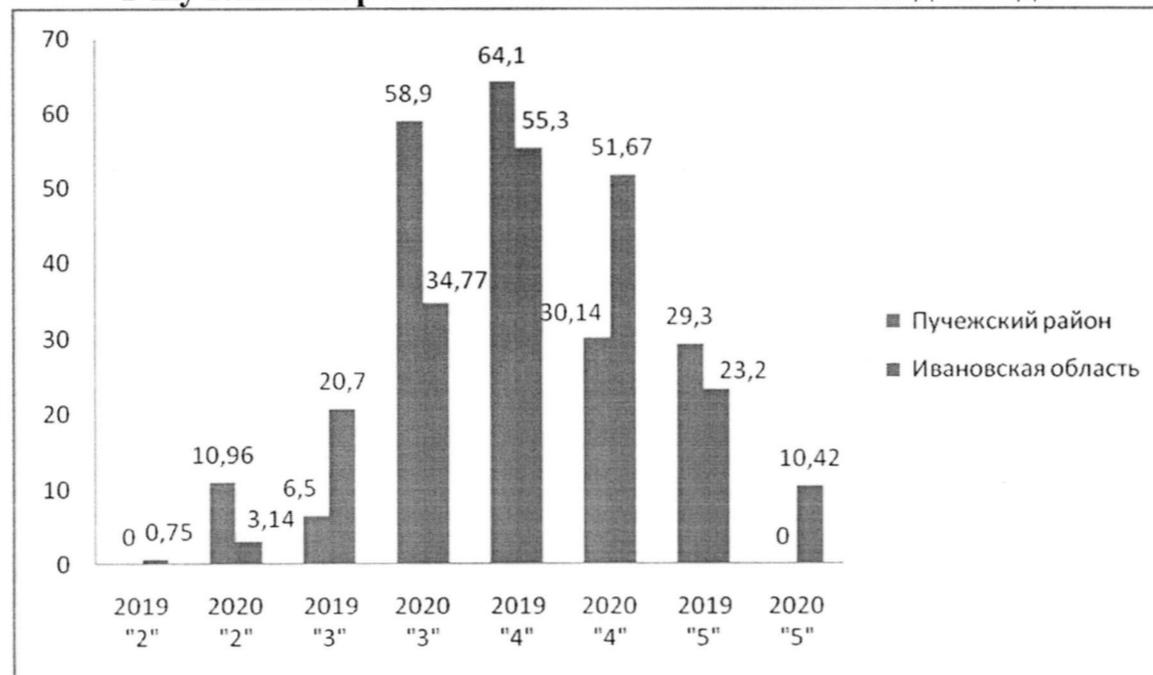
Доля обучающихся Пучежского района, не справившихся с ВПР по русскому языку, в текущем году увеличилась на 19,12 % по сравнению с предыдущим годом (в 2020 году – 19,12%, в 2019 года – 0%). Вместе с тем доля участников, получивших за работу наивысшую отметку, сократилась почти в 5 раз (в 2020 году – 4,41%, в 2019 году – 22,9%). Результаты участников ВПР по русскому языку в 2020 году в районе также значительно ниже, чем в Ивановской области.

Результаты ВПР по окружающему миру (4 класс)

Класс	Предмет	Отметка	Доля участников ВПР по отметкам, %			
			2019 год		2020 год	
			Пучежский район	Ивановская область	Пучежский район	Ивановская область
5 класс	Математика	«2»	14,3	10,5	8,75	20
		«3»	21,4	34,5	43,75	39,01
		«4»	38,6	32,7	32,5	28,63
		«5»	25,7	22,3	15	12,35
	Русский язык	«2»	14,3	12,3	16,67	20,42
		«3»	27,1	36,2	40,48	40,07
		«4»	32,9	35,9	32,14	29,58
		«5»	25,7	15,6	10,71	9,93
	Биология	«2»	2,9	2,5	39,02	17,42
		«3»	46,4	35,7	51,22	46,52
		«4»	43,5	47,7	9,76	30,69
		«5»	7,2	14,1	0	5,37
	История	«2»	9,4	8	6,17	12,56
		«3»	41,2	45	60,49	46,05
		«4»	43,5	34,7	32,1	32,22
		«5»	5,9	12,3	1,23	9,17

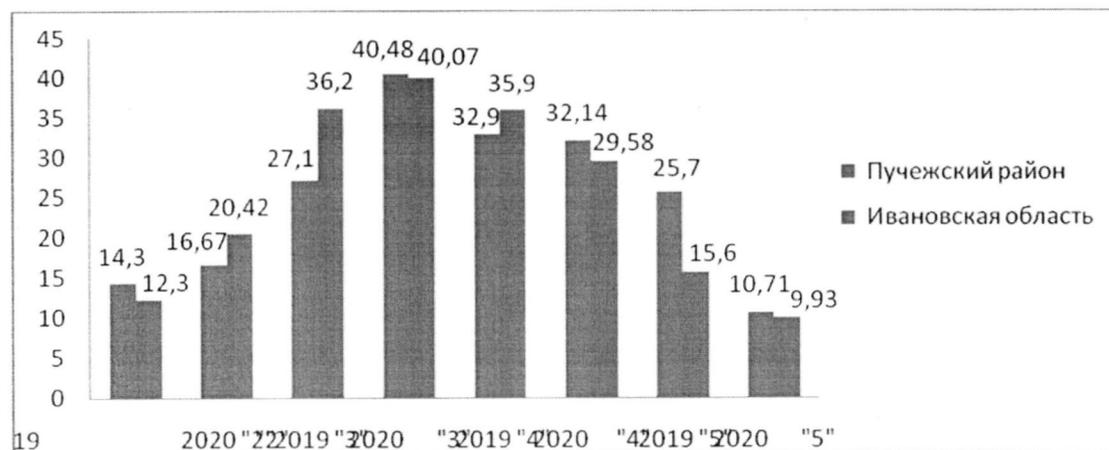
По всем предметам прослеживается тенденция снижения уровня абсолютной успеваемости как в Пучежском районе, так и в Ивановской области. В текущем году в районе доля участников, получивших неудовлетворительную отметку, по всем предметам находится в диапазоне от 6,17% (по истории) до 39,02% (по биологии), в то время как в 2019 году аналогичный диапазон имеет границы от 2,9% (по биологии) до 14,3% (по русскому языку и математике). Наибольшее увеличение доли участников, получивших отметку «2», (почти в 13,5 раз) в текущем году зафиксировано по биологии. По всем предметам наблюдается отрицательная динамика доли участников, получивших отметку «5». Наименьшее изменение доли участников, получивших отметку «5», установлено по истории: с 5,9% до 1,23% (-

в Пучежском районе и Ивановской области за два года

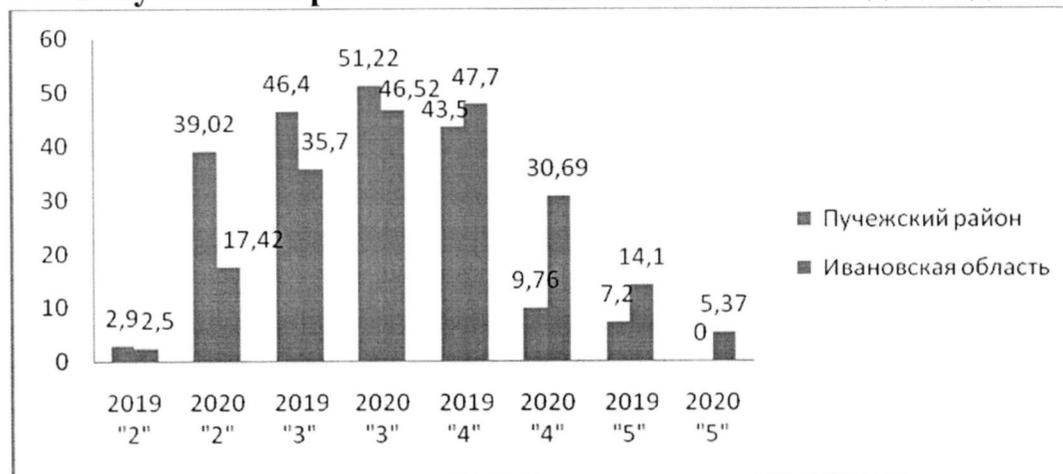


С работой по окружающему миру в текущем году обучающиеся справились хуже, чем с работами по русскому языку и математике, как и в 2019 году. Об этом свидетельствует не высокий уровень абсолютной успеваемости: в Пучежском районе – 89,04, в то время как в Ивановской области – 99,06%, в Российской Федерации – 97,15%. Доля участников, получивших отметку «5», уменьшилась: в районе – с 29,3% до 0 % (в регионе – с 23,2% до 10,4%, по стране – с 23,3% до 11,8%).

**Сопоставительный анализ результатов ВПР по программе 5 класса
за два учебных года в Пучежском районе и Ивановской области**



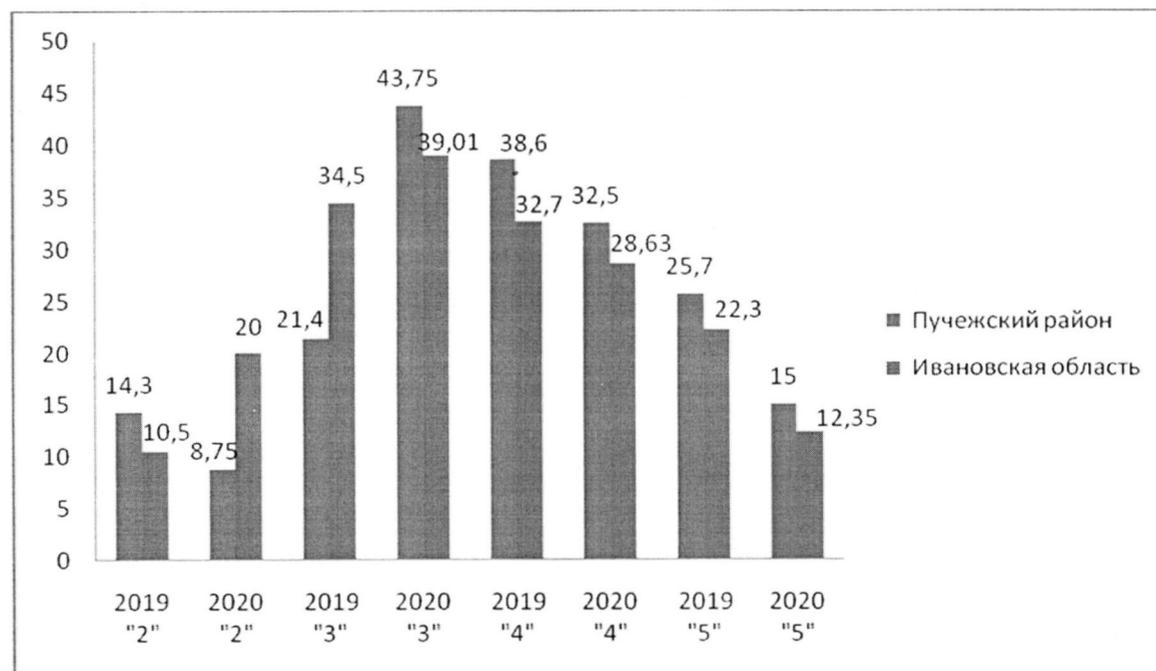
**Результаты ВПР по биологии (5 класс)
в Пучежском районе и Ивановской области за два года**



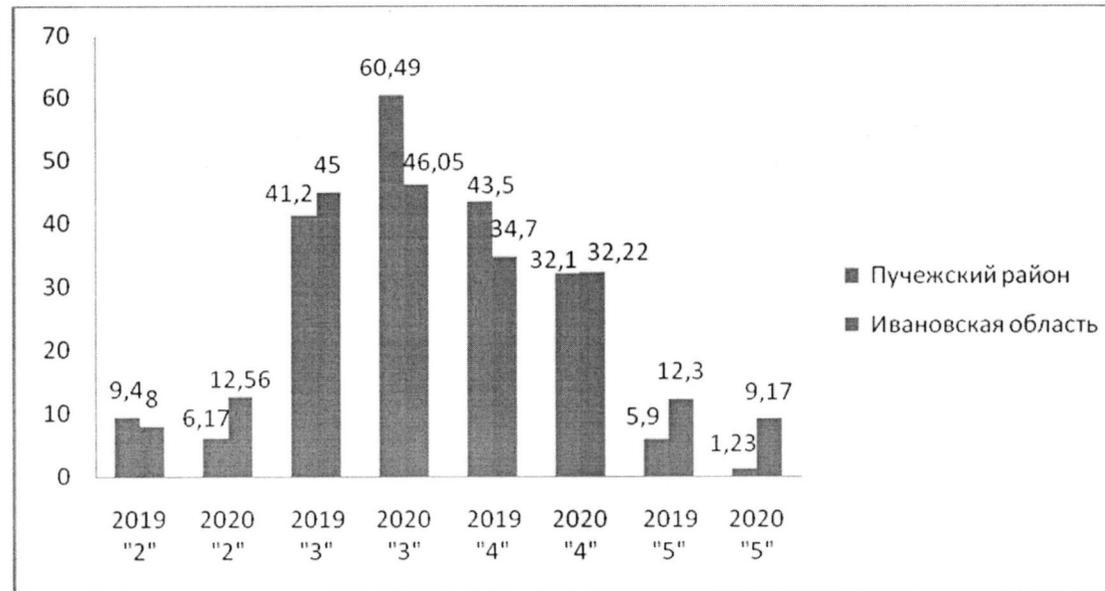
**Результаты ВПР по истории (5 класс)
в Пучежском районе и Ивановской области за два года**

4,67%), наибольшее изменение – по русскому языку: с 25,7% до 10,71% (-14,99%). Однако результаты по району чуть выше, чем по области по всем предметам кроме биологии.

**Результаты ВПР по математике (5 класс)
в Пучежском районе и Ивановской области за два года**

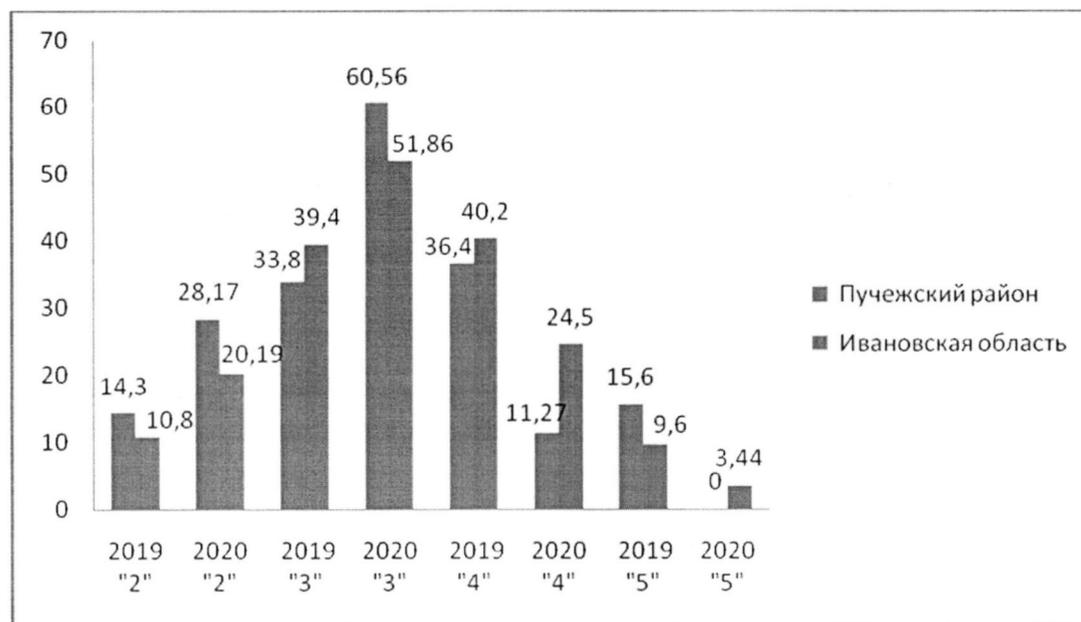


**Результаты ВПР по русскому языку (5 класс)
в Пучежском районе и Ивановской области за два года**



Сопоставительный анализ результатов ВПР по программе 6 класса за два учебных года в Пучежском районе и Ивановской области

Класс	Предмет	Отметка	Доля участников ВПР по отметкам, %			
			2019 год		2020 год	
			Пучежский район	Ивановская область	Пучежский район	Ивановская область
6 класс	Математика	«2»	14,3	10,8	28,17	20,19
		«3»	33,8	39,4	60,56	51,86
		«4»	36,4	40,2	11,27	24,5
		«5»	15,6	9,6	0	3,44
	Русский язык	«2»	25,3	15,4	45,21	24,24
		«3»	29,3	39,4	32,88	42,17
		«4»	30,7	34,8	20,55	27,79

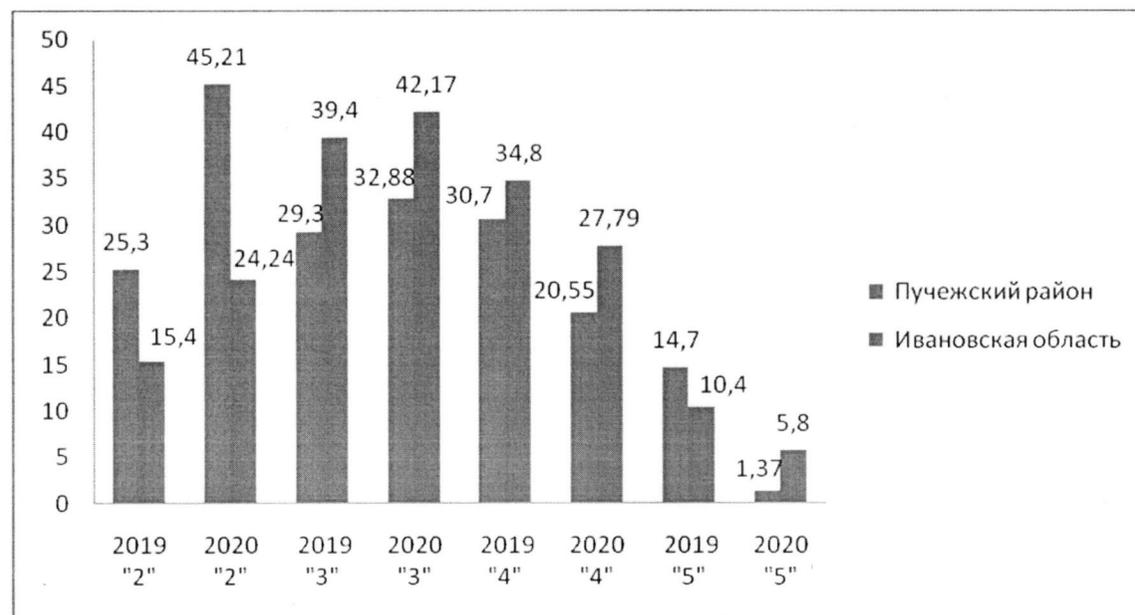


По математике в текущем году доля участников района, получивших неудовлетворительную отметку, выросла почти в 2 раза (в 2020 г. – 28,17%, в 2019 г. – 14,3%), как и в Ивановской области (в 2020 г. – 20,19%, в 2019 г. – 10,8%). Увеличилась и доля обучающихся, получивших удовлетворительную отметку: в текущем году в Пучежском районе более половины (60,56%) участников ВПР получили по математике отметку «3», в то время как в 2019 году данный показатель имел значение 33,8%. При этом нет участников, получивших отметку «отлично».

Результаты ВПР по русскому языку (6 класс) в Пучежском районе и Ивановской области за два года

Результаты ВПР по русскому языку так же, как и по другим предметам в данной параллели, свидетельствуют об увеличении доли обучающихся, получивших отметку «2», и снижении доли обучающихся, получивших отметку «5». В текущем году в районе прирост доли обучающихся, получивших неудовлетворительную отметку, составил

19,91% (по области – 8,84%). Доля обучающихся, получивших наивысшую отметку, сократилась на 13,3% (по области – на 4,6%).

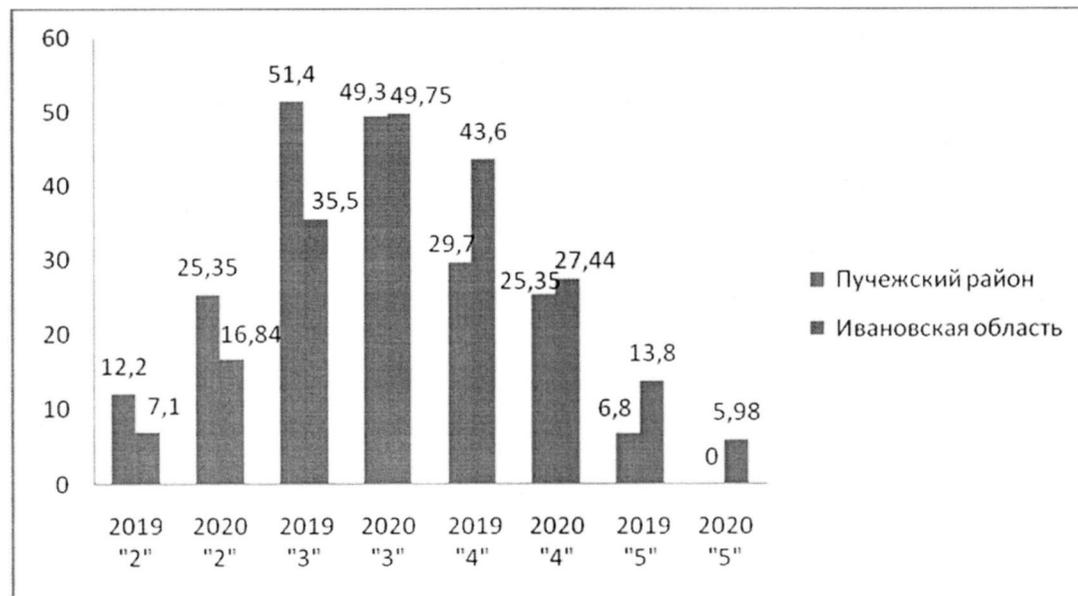


**Результаты ВПР по биологии (6 класс)
в Пучежском районе и Ивановской области за два года**

		«5»	14,7	10,4	1,37	5,8
	Биология	«2»	12,2	7,1	25,35	16,84
		«3»	51,4	35,5	49,3	49,75
		«4»	29,7	43,6	25,35	27,44
		«5»	6,8	13,8	0	5,98
	История	«2»	7,8	6,4	8	7,24
		«3»	44,2	37,8	64	50,92
		«4»	37,7	38,8	25,33	27,44
		«5»	10,4	17,1	2,67	5,98
	География	«2»	5,2	3,6	2,7	7,24
		«3»	50,6	40,8	71,62	50,92
		«4»	36,4	45	24,32	35,2
		«5»	7,8	10,6	1,35	6,64
	Обществознание	«2»	15,1	5,3	17,33	16,89
		«3»	38,4	38,3	57,33	47,5
		«4»	41,1	40,8	22,67	28,54
		«5»	5,5	15,6	2,67	7,07

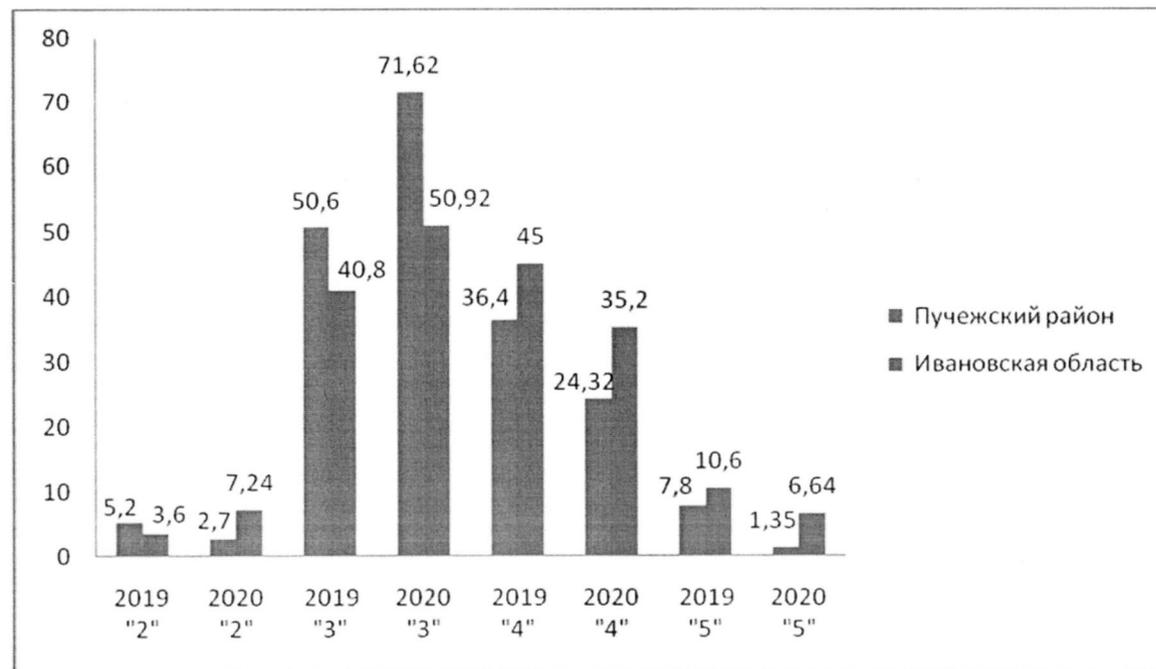
В текущем году обучающиеся седьмых классов выполняли работы по программе 6 класса по шести предметам: математике, русскому языку, биологии, истории, географии и обществознанию. По результатам Пучежского района в 2020 году можно выделить несколько отрицательно направленных тенденций: увеличение доли участников, получивших отметку «2», снижение доли участников, получивших отметку «5», преобладание доли участников, получивших отметку «3».

**Результаты ВПР по математике в 6-х классах в
Пучежском районе и Ивановской области за два года**



С работой по биологии обучающиеся района в текущем году справились хуже по сравнению с предыдущим годом. Подтверждением этого факта служит увеличение в 2 раза доли участников, получивших отметку «2», и нет участников, получивших отметку «5». Качественная успеваемость в районе сократилась на 11,15% (в 2020 году – 25,35%, в 2019 году – 36,5%), данный показатель в Ивановской области уменьшился на 23,98% (в 2020 году – 33,42%, в 2019 году – 57,4%)

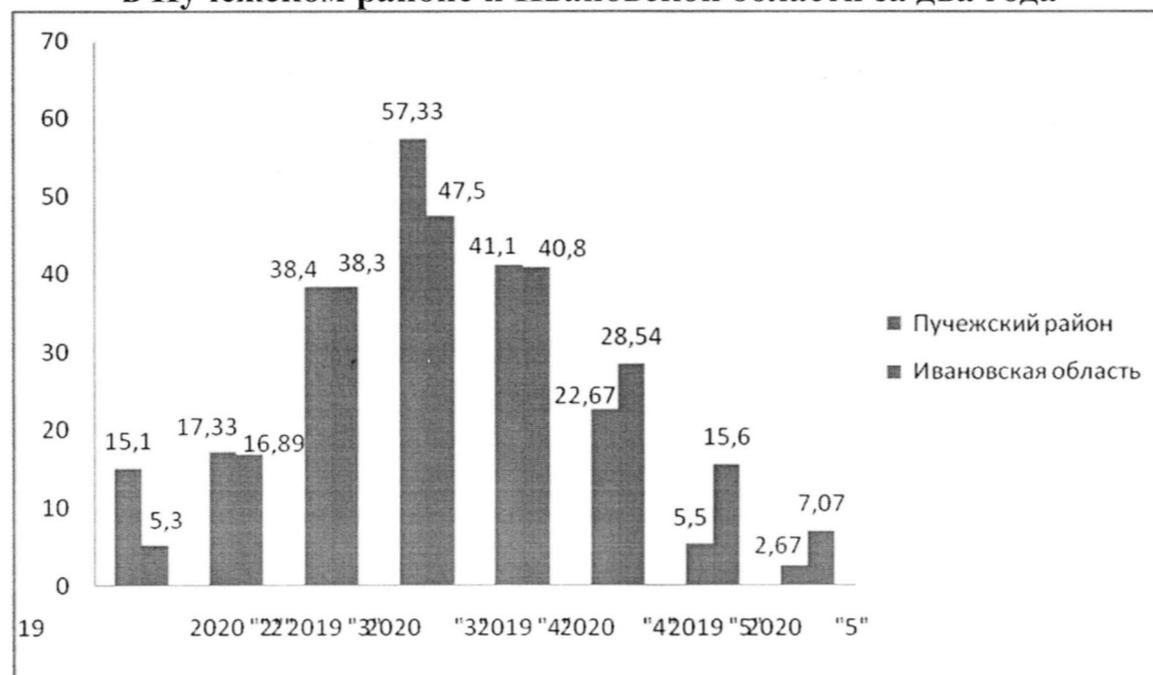
**Результаты ВПР по истории (6 класс)
в Пучежском районе и Ивановской области за два года**



По географии доля участников района, получивших неудовлетворительную отметку, уменьшилась в 2 раза (в 2020 году – 2,7%, в 2019 году – 5,2%). Значительно выросла доля обучающихся, получивших отметку «3»: прирост составил 21,02% (в 2020 году – 71,62%, в 2019 году – 50,6%). Доля участников, получивших отметку «5», сократилась в 5,8 раза (в 2020 году – 1,35%, в 2019 году – 7,8%).

Результаты ВПР по обществознанию (6 класс)

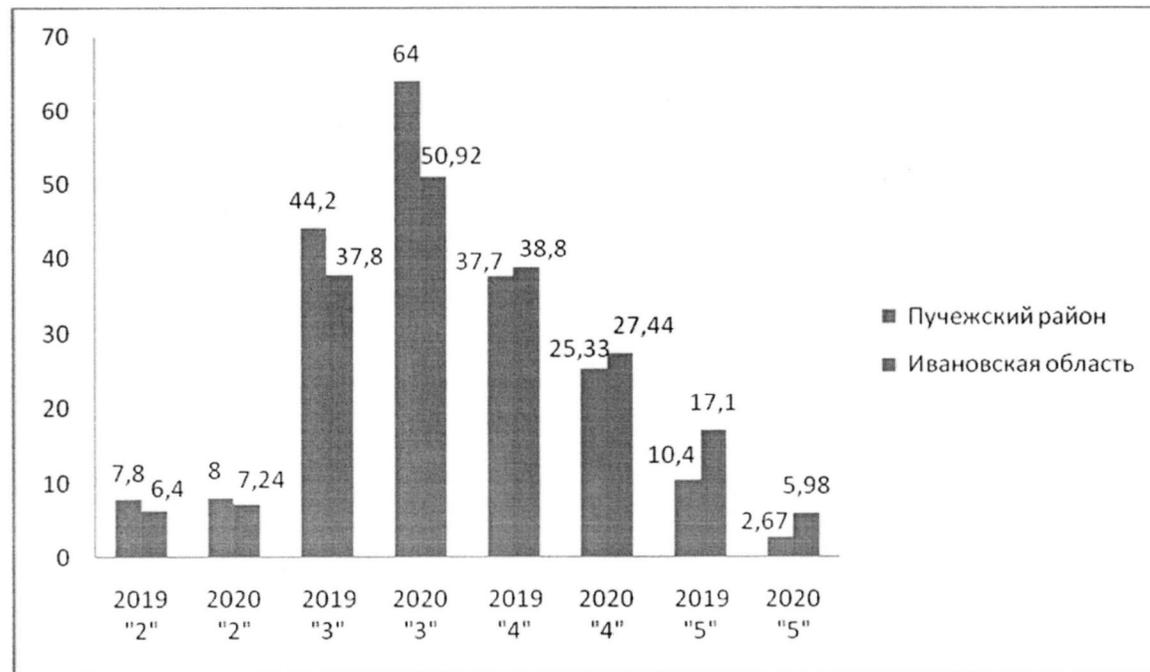
в Пучежском районе и Ивановской области за два года



При анализе результатов ВПР в области по обществознанию прослеживаются все тенденции, характерные для данной параллели: увеличение доли обучающихся, получивших отметку «2» – с 15,1% до 17,33%; снижение доли участников, получивших отметку «5» – с 5,5% до 2,67%; преобладание доли участников, получивших отметку «3» – 57,33%.

В целом результаты Ивановской области выполнения работ по программе 6 класса по всем предметам сопоставимы с результатами Ивановской области.

Сопоставительный анализ результатов ВПР по программе 7 класса за два учебных года в Пучежском районе и Ивановской области



По истории в текущем году качественная успеваемость снизилась как в Пучежском районе, так и в Ивановской области. Данная закономерность в районе объясняется увеличением на 19,8% доли обучающихся, получивших отметку «3». При этом доля обучающихся района, получивших отметку «5», сократилась почти в 3,9 раза по сравнению с предыдущим годом (в 2020 году – 2,67%, в 2019 году – 10,4%).

**Результаты ВПР по географии (6 класс)
в Пучжском районе и Ивановской области за два года**

	Физика	«2»	6,9	10,1	25,76	19,73
		«3»	55,2	56,9	48,48	54,23
		«4»	37,9	30,4	21,21	21,01
		«5»	0	2,7	4,55	5,04
	Английский язык	«2»	30	19,1	32,86	33,01
		«3»	20	42,5	37,14	42,2
		«4»	40	29,5	27,14	19,77
		«5»	10	8,9	2,86	5,02
	Немецкий язык	«2»		26,2	0	34,54
		«3»		46,9	0	49,92
		«4»		24,4	100	15,38
		«5»		2,5	0	0,15

В текущем году обучающиеся восьмых классов выполняли работы по программе 7 класса по восьми предметам: математике, русскому языку, биологии, истории, географии, обществознанию, физике и иностранному языку (английский и немецкий языки). В целом результаты по Пучежскому району коррелируют по соответствующим предметам с результатами Ивановской области. При анализе результатов ВПР района по всем предметам зафиксирована отрицательная динамика доли участников, получивших отметку «2».

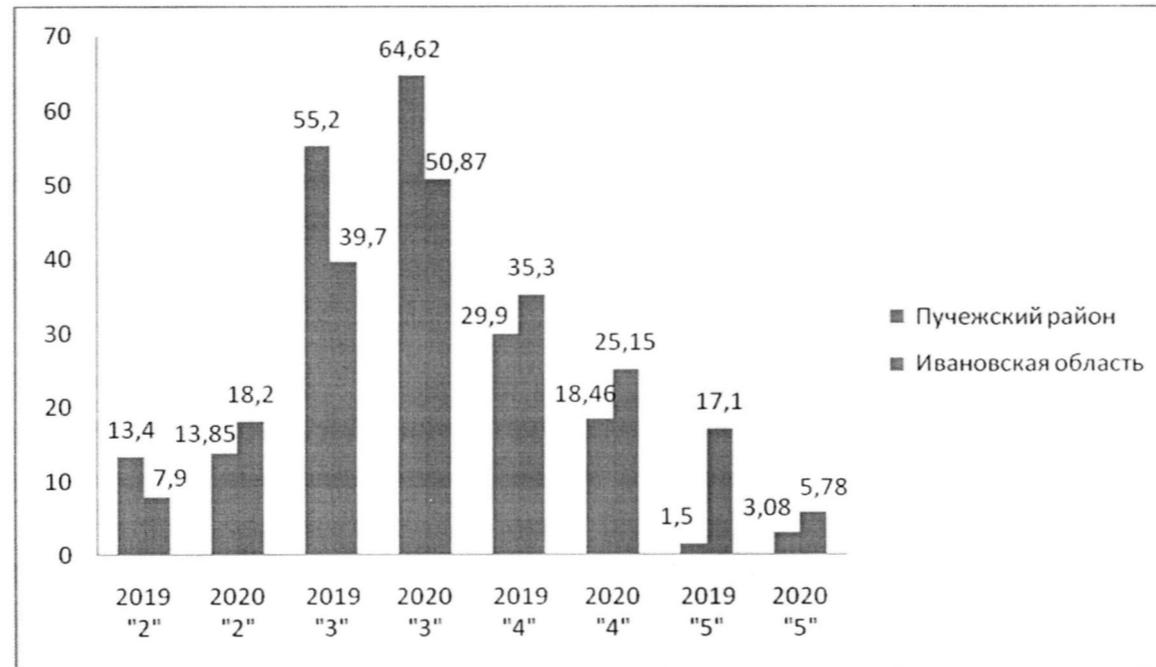
Сравнение результатов ВПР по математике (7 класс) в Пучежском районе и Ивановской области за два года

При сравнении результатов работы по математике в Пучежском районе за 2019 и 2020 годы можно сделать следующие выводы:

1. Доля обучающихся, получивших отметку «2», увеличилась незначительно (в 2020 году – 13,85%, в 2019 году – 13,4%);
2. Доля обучающихся, получивших отметку «5», сократилась в 2 раза (в 2020 году – 3,08%, в 2019 году – 1,5%);

Класс	Предмет	Отметка	Доля участников ВПР по отметкам, %			
			2019 год		2020 год	
			Пучежский район	Ивановская область	Пучежский район	Ивановская область
7 класс	Математика	«2»	13,4	7,9	13,85	18,2
		«3»	55,2	39,7	64,62	50,87
		«4»	29,9	35,3	18,46	25,15
		«5»	1,5	17,1	3,08	5,78
	Русский язык	«2»	26,7	15,7	26,23	25,6
		«3»	51,7	45,4	36,07	46,33
		«4»	21,7	33	34,43	24,69
		«5»	0	6	3,28	3,38
	Биология	«2»	10,5	8,1	16,42	17,67
		«3»	39,5	37,5	61,19	51,97
		«4»	50	45,2	14,93	26,51
		«5»	0	9,3	7,46	3,85
	История	«2»	5,7	5,2	23,08	18,02
		«3»	31,4	39	58,46	49,11
		«4»	48,6	41,5	13,85	26,42
		«5»	14,3	14,3	4,62	6,45
	География	«2»	8,8	10,3	26,56	18,57
		«3»	61,8	57,1	67,19	61,66
		«4»	26,5	27,3	4,69	16,92
		«5»	2,9	5,4	1,56	2,86
	Обществознание	«2»	25,7	11,2	25,42	19,82
		«3»	57,1	48,3	59,32	52,38
		«4»	14,3	34,4	15,25	24,09
		«5»	2,9	6	0	3,72

3. Более половины (64,62%) обучающихся получили за работу отметку «3», в предыдущем году доля участников, получивших удовлетворительную отметку, составила 55,2%;
4. Уровень качественной успеваемости снизился с 31,4% до 21,54%.

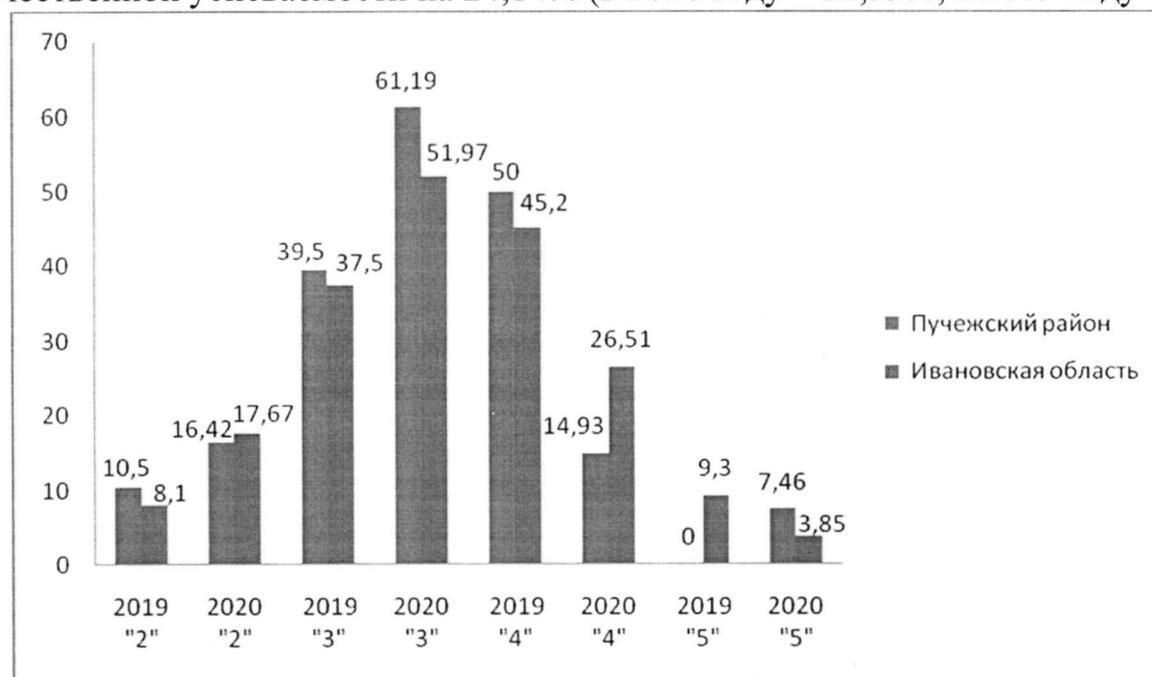


**Сравнение результатов ВПР по русскому языку (7 класс)
в Пучежском районе и Ивановской области за два года**

По русскому языку в текущем году доля участников района, получивших неудовлетворительную отметку, незначительно уменьшилась с 26,7% до 26,23%, в то время как по области она выросла на 9,9% и составила 25,6% (в 2019 году – 15,7%). Доля участников, получивших отметку «отлично», увеличилась на 3,28% , а по региону снизилась

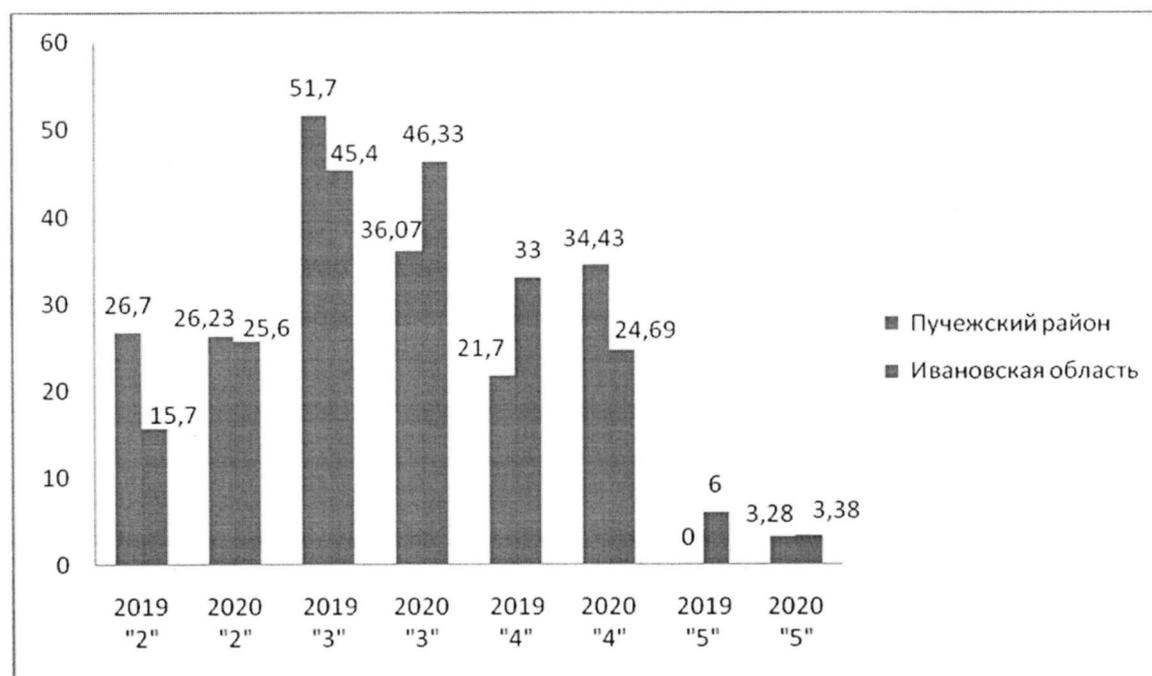
В текущем году с работой по биологии обучающиеся региона справились хуже, чем в предыдущем, о чем свидетельствует:

1. Увеличение доли обучающихся, получивших отметку «2» на 6,37% (в 2020 году – 16,42%, в 2019 году – 10,05%);
2. Увеличилась доля обучающихся, получивших отметку «5» (в 2020 году – 7,46%, в 2019 году – 0%);
3. Значительное преобладание доли обучающихся, получивших отметку «3» (в 2020 году – 61,19%, в 2019 году – 39,5%);
4. Снижение уровня качественной успеваемости на 24,14% (в 2020 году – 22,39%, в 2019 году – 50%).

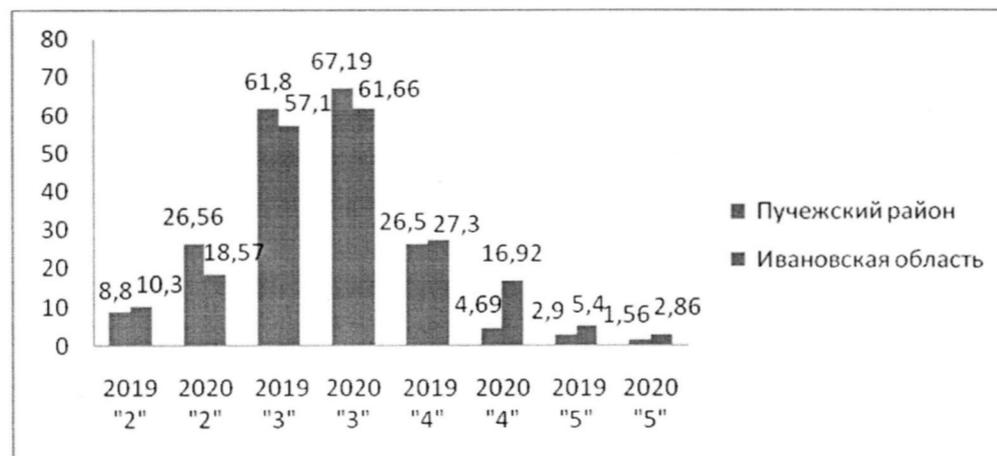


**Сравнение результатов ВПР по географии (7 класс)
в Пучежском районе и Ивановской области за два года**

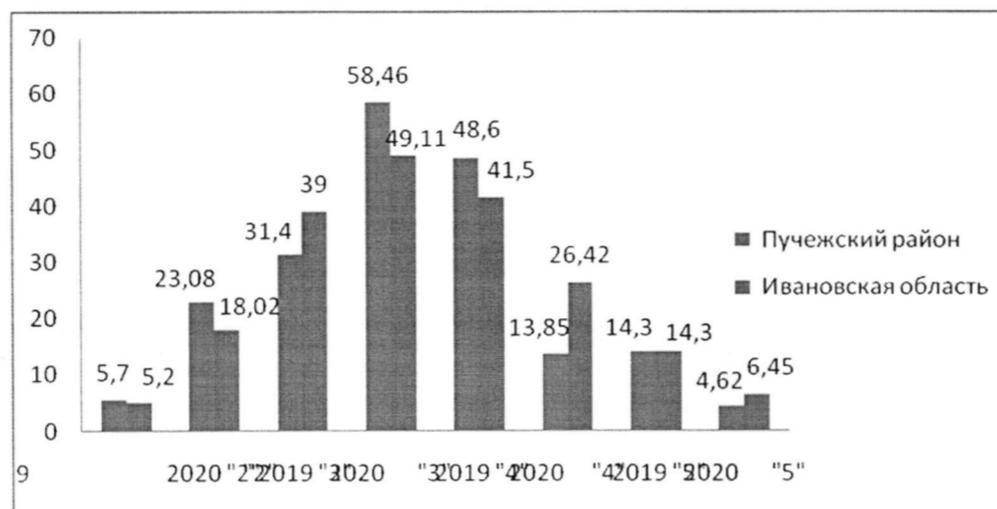
на 2,62% и составила 3,38% (в 2019 году – 6%). По сравнению с предыдущим годом, доля участников, получивших удовлетворительную отметку, уменьшилась на 15,3% и по-прежнему превалирует. В целом результаты по русскому языку в районе лучше, чем в Ивановской области, так как качественная успеваемость составляет 37,71%, а по Ивановской области – 28,07%.



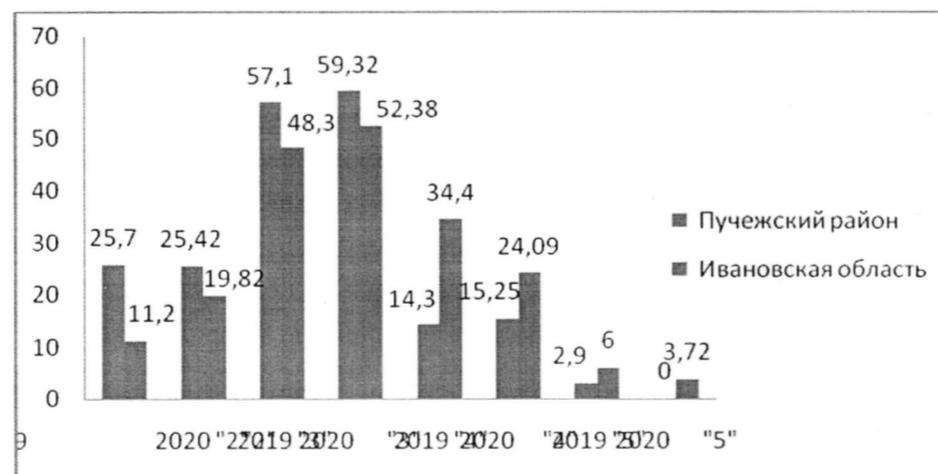
**Сравнение результатов ВПР по биологии (7 класс)
в Пучежском районе и Ивановской области за два года**



**Сравнение результатов ВПР по истории (7 класс)
в Пучежском районе и Ивановской области за два года**



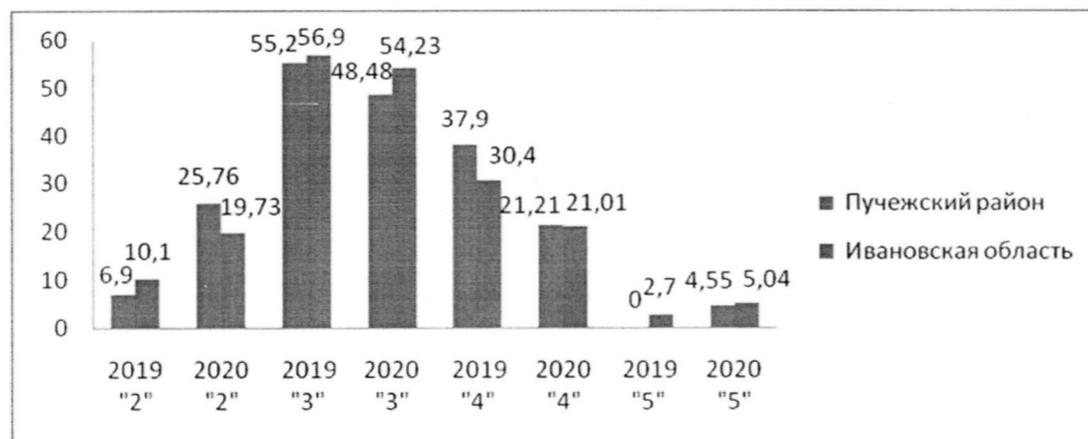
**Сравнение результатов ВПР по обществознанию (7 класс)
в Пучежском районе и Ивановской области за два года**



По результатам ВПР по географии, истории и обществознанию можно выделить несколько общих тенденций:

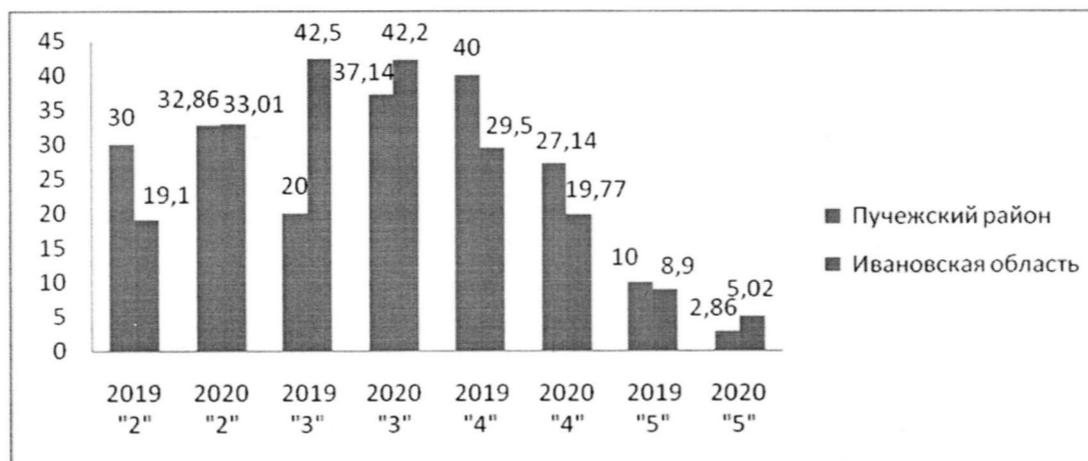
1. Рост доли участников, получивших отметку «2» по истории в четыре раза и географии в три раза. Показатель текущего года по географии составил 26,56%, по истории – 23,08%, в то время как в 2019 году по географии – 8,8%; по истории – 5,2%);
2. Уменьшение в 3 раза доли участников, получивших отметку «5» по истории и обществознанию;
3. Значительное преобладание доли участников, получивших отметку «удовлетворительно». Самая высокая доля участников, получивших отметку «3», зафиксирована по географии (в 2020 году – 67,19%, в 2019 году – 61,8%);
4. Снижение в 1,5-2 раза уровня качественной успеваемости.

**Сравнение результатов ВПР по физике (7 класс)
в Пучежском районе и Ивановской области за два года**



По физике в текущем году доля участников, получивших отметку «2», увеличилась почти в четыре раза (в 2020 году – 25,76%, в 2019 году – 6,9%). Однако зафиксированы положительные динамики: снизилась с 55,2% до 48,48% доля участников, получивших отметку «3», и увеличилась с 0% до 4,55% доля участников, получивших отметку «5».

Сравнение результатов ВПР по английскому языку (7 класс) в Пучежском районе и Ивановской области за два года



В текущем году 70 обучающихся выполняли работу по иностранному языку. Подавляющее большинство участников (47 чел.) написали ВПР по английскому языку. На основании полученных результатов можно сделать вывод о том, что уровень абсолютной успеваемости снизился на 20% (в 2020 году – 30%, в 2019 году – 50%), а уровень качественной успеваемости в свою очередь – на 2,86% (в 2020 году – 67,14%, в 2019 году – 70%). Данная закономерность объясняется ростом доли обучающихся, получивших отметку «2» (в 2020 году – 32,86%, в 2019 году – 30%)

Сравнение результатов ВПР по немецкому языку (7 класс)

В работе по немецкому языку приняли участие 2 обучающихся, что составляет 2,8% от общего числа участников ВПР по иностранным языкам. Качественная успеваемость составила 100%, так как все участники справились с работой на оценку «хорошо».

Общие выводы:

1. По результатам всероссийских проверочных работ по всем предметам видно, что в большинство обучающихся понизили отметки, получившие за прошлый 2019 – 2020 учебный год.
2. Понизился уровень качественной успеваемости в 2020 году практически по всем предметам, особенно по биологии по программе 5 класса (9,76%); по географии по программе 7 класса (6,25%); по программам 8 класса: по математике (1,67%), географии (0%), обществознанию (0%), биологии (7,94%).

Использование результатов ВПР (педагогами) для построения дальнейшей работы:

1. Оценка индивидуальных результатов обучения каждого конкретного ученика и построения его индивидуальной образовательной траектории;
2. Выявление проблемных зон, планирование коррекционной работы, совершенствования методики преподавания предмета;

3. Диагностика знаний, умений и навыков в начале учебного года, по окончании четверти, полугодия работ с целью мониторинга результативности работы по устранению пробелов в знаниях и умениях.
4. Целенаправленного формирования и развития универсальных учебных действий у школьников: умений работать с разными источниками информации, работы с текстом;

Общие рекомендации:

1. Проанализировать результаты ВПР и определить проблемные поля и дефициты в виде несформированных планируемых результатов обучения, как для каждого учащегося, так и для класса в целом;
2. Руководителям общеобразовательных учреждений:
 - 2.1. Взять на контроль внесение изменений в рабочие программы по предметам на 2020-2021 учебный год в части планируемых результатов, содержания программы, календарно-тематического планирования, в рабочие программы по учебным курсам части учебного плана, формируемого участниками образовательных отношений, курсам внеурочной деятельности на 2020-2021 учебный год в части планируемых результатов, содержания программы, календарно-тематического планирования.
 - 2.2. Рекомендовать разработать индивидуальные образовательные маршруты для обучающихся, не справившихся с ВПР.
 - 2.3. Взять на контроль проведение учебных занятий в соответствии с изменениями, внесенными в рабочую программу по учебному предмету, в том числе на основе индивидуальных образовательных маршрутов;
 - 2.4. Составить общий план мероприятий по подготовке к всероссийским проверочным работам на 2020-2021 учебный год.
3. Руководителям районных методических объединений:
 - 3.1. Включить в план работы методического объединения обмен опытом педагогов, получивших высокие результаты на ВПР.

Консультант Отдела образования и делам молодежи
администрации Пучежского муниципального района



Седнева Г.Н.